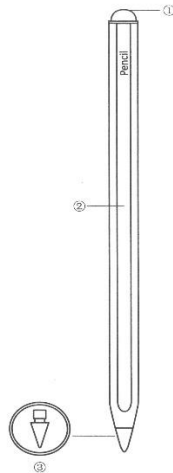


Pencil Pen 394

Detalles del producto



1. Interruptor táctil

2. Cuerpo del lápiz

3. Plumín desmontable

Parámetros del producto

Modelo: Lápiz capacitivo activo

Material: Aleación de aluminio

Función anti-falso-contacto: Sí

Entrada: 5V-0.2A

Bluetooth: Sí

Cabezal del bolígrafo: Cabezal reemplazable

Modelos compatibles:

iPad Pro (11 pulgadas) A1980/A2013/A1934/A1979

iPad Pro 11 pulgadas (versión2) A2228/A2068/A2230/A2231

iPad Pro 11 pulgadas (versión3) A2377/A2301/A2459/A2460

iPad Pro 11 pulgadas (versión4) A2759/A2435/A2761/A2762

iPad Pro 12,9 pulgadas (versión3) A1983/A2014/A1895/A1876

iPad Pro 12,9 pulgadas (versión4) A2229/A2069/A2232/A2233

iPad Pro 12,9 pulgadas (versión5) A2378/A2379/A2461/A2462

iPad Pro 12,9 pulgadas (versión6) A2436/A2764/A2437/A2766

Para confirmar el modelo mire en la parte posterior del dispositivo iPad.

Detalles de la luz indicadora

La luz roja o azul estará encendida durante la carga, la luz verde estará encendida durante el funcionamiento y la luz roja parpadeante indicará la falta de energía.

Nota importante: Cuando el lápiz se junta magnéticamente al iPad para cargar, si hay una funda protectora, el espesor no debe ser superior a 0,5 mm para permitir la carga.

Características del producto

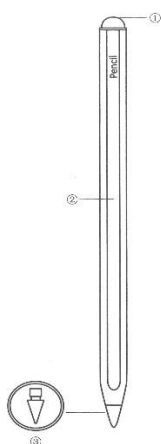
1. Estilo elegante y minimalista, aleación de aluminio con barniz de pintura al horno, simple y lujoso, novedoso y duradero.
2. Diseño de cabezal de lápiz reemplazable, ¡no se preocupe por el desgaste! La función de inclinación y negrita recientemente actualizada, le permite adaptar el grosor del trazo, cuanto mayor sea el área de inclinación de la punta del bolígrafo, más gruesa será la línea.
3. La punta del bolígrafo está fabricada con materiales conductores especiales y finamente pulida. Recrea artificialmente una punta de bolígrafo suave para evitar daños en la pantalla.
4. Compatible con las tabletas de la serie iPad Pro producidas después de 2018, puede admitir la función de escritura, pintura y grabación.
5. Uso continuo de hasta 8 - 10 horas (solo como referencia), apagado inteligente automático transcurridos 15 minutos sin usar.

Instrucciones de uso

1. Verifique que la versión del sistema del iPad no sea inferior a 12.2;
2. Abrir Ajustes - Apple Pencil - Desactivar solo el uso del Apple Pencil para garabatear.
3. Active Ajustes - Bluetooth y cierre la conexión del Apple Pen original. (Después de completar los ajustes anteriores, el producto se puede utilizar normalmente).



Modo de empleo



Encender: Toque el botón (1) durante 4 segundos para encender el dispositivo. La luz verde se mostrará encendida y entrará en el modo de escritura.

Conectar a Bluetooth: Active el modo Bluetooth en su iPad, busque el dispositivo Bluetooth "Pencil" y haga clic en Conectar, compruebe que su iPad está "conectado".

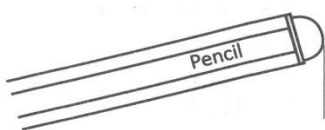
Apagar: cuando el lápiz está encendido, mantén pulsado el botón (1), durante 3 segundos, las luces verdes y el lápiz se apagan. El lápiz se apagará automáticamente después de 15 minutos de estar encendido si no está en uso, en ese caso, sería necesario volver a encenderlo manualmente.

La siguiente función sólo está disponible cuando el lápiz está correctamente conectado por Bluetooth al iPad.

Pantalla de energía: muestra la carga de la batería del lápiz en tiempo real.

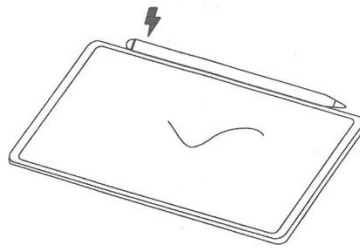
Instrucciones de uso

1. Pulse el interruptor táctil del lápiz capacitivo, la luz indicadora se mostrará encendida y podrá empezar a utilizar, pulse de nuevo el interruptor táctil para apagar, la luz indicadora se apagará también.




Interruptor táctil

2. Para la función de carga de absorción magnética, poner suavemente a un costado del iPad para ser atraído, se puede ver la energía restante del lápiz en tiempo real en el iPad.



3. Diseño de punta desmontable y reemplazable, no hay necesidad de preocuparse por el desgaste. (Gire ligeramente el plumín para facilitar la extracción / instalación)



1. Desarme, 2. Instale